



エラベル
ELABER

どこでも抗菌シート

ホコリ・液体を
シャットアウト

キーボードカバー

特徴

SIAA SIAA基準クリア商品で安心、安全

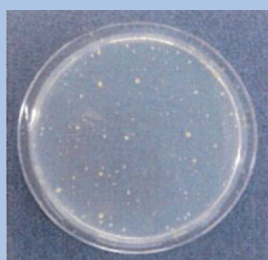

抗菌 基材に練りこみタイプ。傷が付いたとしても抗菌性能に影響ありません。

伸縮 ボールペンなど尖った物を突き刺しても破れない伸縮性

自己吸着 パソコンのキーボードのシボ程度でも自己吸着が可能。貼り直し可能

防水 水を通しません

防塵 埃、虫の浸入を防ぎます。



抗菌なし



抗菌あり

※この結果は試験値であり、保証値ではありません。

〈材質〉 熱可塑性エラストマー

〈厚み〉 0.22mm

〈構成〉


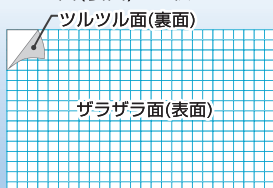
	素材	厚み
表面保護フィルム	PET	0.05mm
抗菌層	熱可塑性エラストマー	0.02mm
吸着材	熱可塑性エラストマー	0.20mm
裏面保護フィルム	PET	0.05mm

〈サイズ製品〉 ① 50cm × 50cm ② 50cm × 100cm
③ 100cm × 100cm


※別途ご要望があればご相談ください。

貼りつけ方法

保護フィルムは、ザラザラ面(表面)とツルツル面(裏面)の2枚ついています。



ツルツル面(裏面)をタッチ面に置いて位置を決め
シートのおさえながら、しずかにはがす



シートのおさえながら、ザラザラ面(表面)の
保護フィルムをはがす

動画でも
ご確認頂けます



本製品が大きい場合はご自身でカッターナイフとマットをご準備してカットを行ってください。

(保護フィルムが付いている状態では、ハサミでのカットは行いづらいです。)

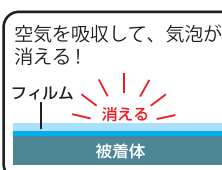
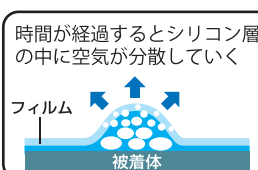
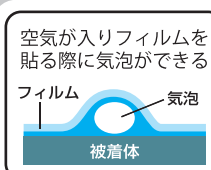
※本製品をカットする際は、必ず平らな場所で行い、カッターナイフで手を切らない様十分ご注意ください。

※また、本製品の特性上、保護シートには硬い素材を使用しております。カット時や保護シートから本製品を剥がす際などは保護シートの端で手を切らない様十分ご注意ください。

エアースとは

画面吸着部分の特殊なシリコン層が、張り付ける際に気泡を入りにくくします。さらに入ってしまった気泡は小さく分散してシリコン内に吸着し、気泡が消えたように見えるフィルムです。

→ 張り付ける際に気泡が入ってしまっても時間が経つと自然に消えるフィルムです！



貼り付け直後


24 時間後



※気泡のサイズによっては、消えない場合もございます。

用途はさまざま

- ・ パソコンキーボードカバー
- ・ スーパーのレジ・調理室
- ・ 飲食店の機器
- ・ レストランのワゴン・テーブル
- ・ 厨房機器
- ・ コインランドリー
- ・ 貸しロッカー
- ・ バスルーム
- ・ トイレ設備
- ・ 病院のカーテン
- ・ 手すり
- ・ 床・壁 など
- ・ 各種ボタン



お取り扱い説明

製品を安全にご使用いただくため、各内容をよくご理解ください。

【衝撃からの保護】

本製品に、物を当てたり、落としたり、踏むなどの過度な衝撃を加えないでください。

また本製品は長時間水に浸ける、液体がついた状態で放置する、過酷な環境での長時間の使用をする等した場合の機器本体の故障を防ぐことを保証するものではありません。

【保管・ご使用について】

本製品を次のような場所での保管またはご使用は避けてください。抗菌性能の劣化につながる恐れがあります。

- ・ 直射日光の当たる場所
- ・ 暖房器具の近くなど高温になる場所
- ・ 幼児やペットの手の届く場所：誤って飲み込んだり、本製品で遊ばない様ご注意ください。

【お手入れについて】

本製品の汚れがひどいときには、乾いた柔らかい布で拭いてください。

消毒液などの薬品の耐性が高いので、カバーをつけたまま消毒も出来ます。※耐消毒液試験済み

【その他】

本来の用途以外でのご使用はおやめください。

本来の用途以外でのご使用による事故、機器の破損等に関しては弊社は一切の責任を負いかねます。

MonotaROでもご購入できます。



どこでも抗菌シート



どこでも抗菌シート

お問合せ

菱電商事株式会社 ヘルスケア部

TEL 03-5396-6128

mail md-sp@mgw.ryoden.co.jp